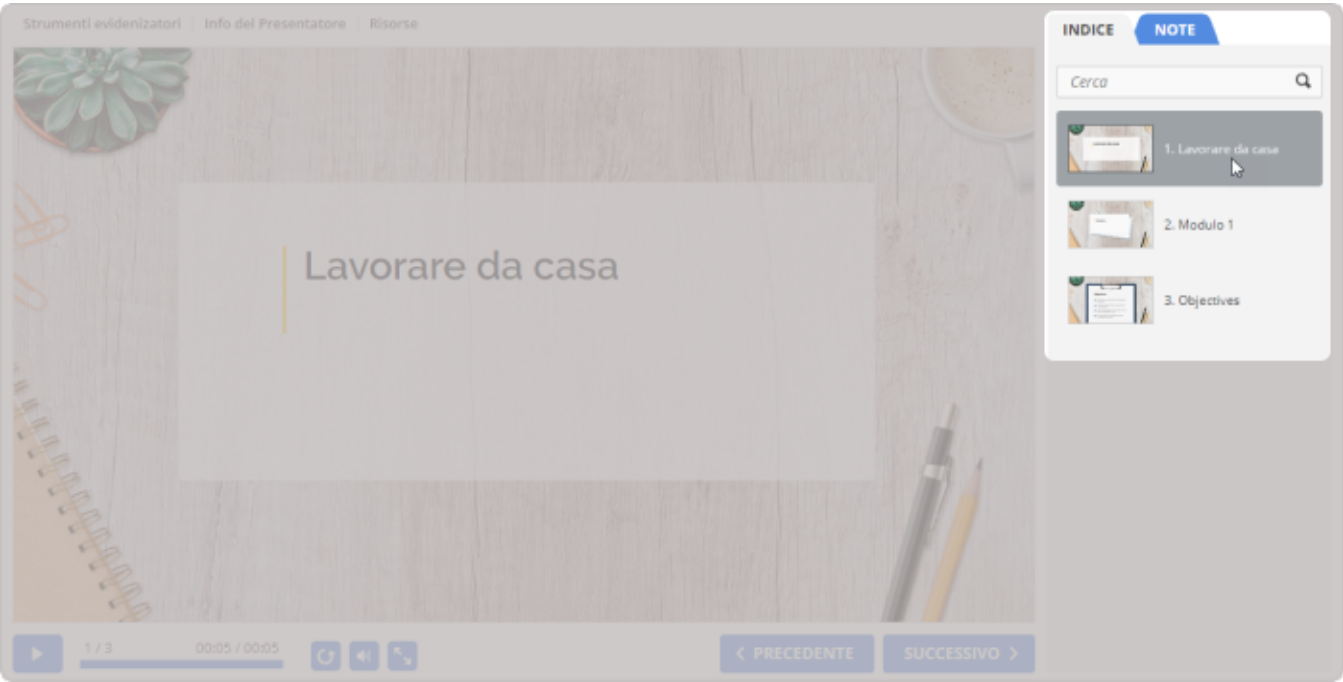


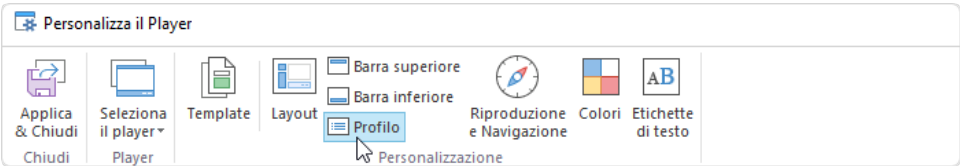
# Regolare la struttura

La struttura è un elenco delle diapositive di un corso. Personalizza i parametri della struttura a tuo piacimento.



Per configurare la struttura:

1. Fai clic sul pulsante **Profilo** nella barra degli strumenti.



2. Abilita e disabilita i parametri della struttura.




Tabella 1. Parametri della struttura

Elemento	Descrizione
Abilita la ricerca	Abilita e disabilita la ricerca per titolo diapositiva, contenuto e note.
Mostra le miniature delle slide	Abilita e disabilita la visualizzazione delle miniature delle diapositive nella struttura.

<b>Mostra i numeri delle slide</b>	Abilita e disabilita la numerazione automatica delle diapositive sulla struttura.
<b>Evidenzia le slide visualizzate</b>	<p>Quando questa opzione viene selezionata, le diapositive visualizzate dall'utente vengono evidenziate. Questo comportamento è adatto ai corsi che usano degli scenari con navigazione limitata.</p> <p>Abilita e disabilita la possibilità che le diapositive visualizzate siano evidenziate. Quest'opzione è utile per i corsi con navigazione limitata</p>
<b>Indice multilivello</b>	Abilita e disabilita la visualizzazione albero di diapositive che mostra la loro struttura nidificata. Ciò non ha un effetto sulla riproduzione della presentazione, ma rende la navigazione molto più semplice.

Se la struttura è disabilitata, attivala nella sezione [Layout](#).