

Was ist neu in iSpring Suite 10

- Plattform für die gemeinschaftliche Erstellung von Mikrokursen
- Cloud-Speicher für Inhalte
- Offene Player-API

Plattform für die gemeinschaftliche Erstellung von Mikrokursen

Erstellen Sie Schulungsmaterialien direkt in Ihrem Browser. Jetzt bietet die iSpring Suite einen speziellen Bereich dafür – iSpring Space, ein Online-Tool zur Erstellung von Mikrokursen.

The screenshot displays the iSpring Space web interface. On the left is a sidebar with navigation options: 'Aktuell', 'Favoriten', 'Mit mir geteilt', and a 'PROJEKTE' section containing 'Neues Projekt'. The main area is titled 'Neues Projekt' and features a table of existing projects. Above the table are buttons for 'Ausgewählt: 1', 'Vorschau', 'Zusammenarbeiten', 'Teilen', and 'Hochladen'. A modal window is open, allowing the user to create a new 'Seite' (represented by a document icon) or a 'Quiz' (represented by a checkmark icon). The project table lists items such as 'Interaktion', 'Neue Seite', 'Neues Quiz', 'Präsentation', and 'Video' with their respective details and a 'Video' item is currently selected.

<input type="checkbox"/>	Interaktion	Interaktion	Sie	20. Feb. 2022, 09:01		
<input type="checkbox"/>	Neue Seite	Seite	Sie	10. Feb. 2022, 09:01		
<input type="checkbox"/>	Neues Quiz	Online-Quiz	Sie	10. Feb. 2022, 09:01		
<input type="checkbox"/>	Präsentation	Präsentation mit...	Sie	4. Feb. 2022, 17:01	49.1 MB	
<input checked="" type="checkbox"/>	Video	MP4	Sie	4. Feb. 2022, 17:14	1.8 MB	

Beziehen Sie Ihre Kollegen in das Projekt ein: Sie können gleichzeitig in Echtzeit Mikrokurse entwerfen, Texte bearbeiten oder Videos zu Folien hinzufügen.

Ein neues Mitglied einladen

Wen möchten Sie in das Team einladen

thomas.müller@ispring.eu

☒

Autor

Durch das Abonnement abgedeckt

Kann Projekte und Materialien erstellen und bearbeiten.
Ihr Plan gestattet Ihnen, Ihrem Team 2 weitere Autoren hinzuzufügen.
Brauchen Sie weitere? [Ihr Abonnement hochstufen](#).

☐

Reviewer

Unbegrenzt

Kann Materialien ansehen und kommentieren.

Abbrechen


1 Einladung senden

Cloud-Speicher für Inhalte


Das neue iSpring Space-Portal ist auch ein Archiv für Kursentwickler. Hier können nicht nur die im Portal selbst erstellten Mikrokurse aufbewahrt werden, sondern auch mit der iSpring Suite entwickelte Kurse, Quiz, Interaktionen, Dialogsimulationen, Screencasts und Flipbooks können in diesem zuverlässigen Repository gespeichert werden.


Außerdem können Sie auf Ihrem PC gespeicherte Materialien in Ihr iSpring Space-Konto hochladen. Sie können Audios, Videos, PDF-Dokumente, PowerPoint-Präsentationen und mit der iSpring-Suite erstellte Inhalte hochladen, die [im Offline-Modus veröffentlicht wurden](#).


Standardmäßig beträgt die Speichergröße 20 GB für jeden Autor in Ihrem Team. Und Sie können sie jederzeit erhöhen.





Suchen...



 Aktuell


 Favoriten

 Mit mir geteilt

PROJEKTE 




Neues Projekt







Neues Projekt



Hochladen

+ Erstellen



<input type="checkbox"/>	Titel ↑	Typ	Erstellt von	Angesehen / Geändert	Größe	
<input type="checkbox"/>	 Interaktion	Interaktion	Sie	24. Jan. 2022, 09:37	470 KB	
<input type="checkbox"/>	 Neue Seite	Seite	Sie	10. Feb. 2022, 09:01	–	
<input type="checkbox"/>	 Neues Quiz	Online-Quiz	Sie	10. Feb. 2022, 09:01	–	
<input type="checkbox"/>	 Präsentation	Präsentation mit...	Sie	4. Feb. 2022, 17:01	49.1 MB	
<input type="checkbox"/>	 Video	MP4	Sie	4. Feb. 2022, 17:14	1.8 MB	

Offene Player-API

Diese neue Version der iSpring Suite bietet eine offene JavaScript-API. Mit der API können Sie ein individuelles Design für einen Kursplayer entwickeln: Bearbeiten Sie seine Navigationskonsole und Größen, entfernen Sie Standardschaltflächen und fügen Sie neue hinzu oder erstellen Sie einen völlig neuen Player.

Mit der API können Sie auch detaillierte Informationen über den Fortschritt Ihrer Lernenden abrufen. Sie können zum Beispiel verfolgen, wie lange die einzelnen Kursfolien studiert wurden, bei welcher Folie sie aufgehört haben und wie viele Punkte für eine Fragengruppe in einem Quiz erreicht wurden.

Mit dieser Funktion können Sie Statistiken nachverfolgen, selbst wenn Sie Kurse auf ein LMS hochladen, das keine Standard-E-Kursformate unterstützt. Nutzen Sie die Daten, um Schwachstellen in einem Kurs ausfindig zu machen und sie schnell zu beheben.

Der GitHub-Link: <https://github.com/ispringsolutions/Player-SDK>



1/12



00:45 / 02:25

