

# Attivazione con chiave di licenza

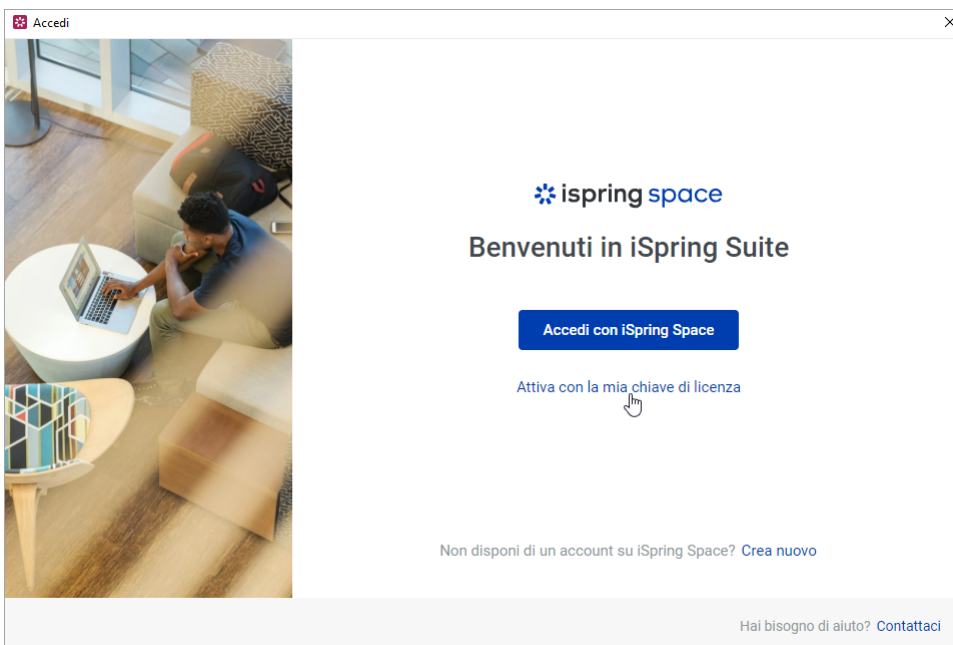
Dopo l'acquisto di iSpring Suite, ricevi un'e-mail con una chiave di licenza. Attiva la tua licenza tramite questa chiave.




## Importante:


- l'attivazione con una chiave di licenza è possibile solo se hai acquistato **iSpring Suite Basic**.

1. Avvia iSpring Suite 10 e fai clic su **Attiva con la mia chiave di licenza**.



2. Inserisci la tua chiave di licenza e fai clic su **Avanti**.

 iSpring Suite 10 Attivazione guidata ✕

**Inserisci chiave di licenza** 

Copia e incolla la chiave di licenza ricevuta dopo aver acquistato la tua licenza iSpring.


Incolla la tua chiave di licenza per attivare iSpring Suite:


J0C48-4R5H2-G1H2R-1994G-Q20RG-6CCAH-CASNG-CF3GY-AFS64-4DZT5

Non hai la chiave della Licenza? [Acquista online](#)

< Indietro **Avanti >** Annulla ?

3. Inserisci il tuo nome e quello della tua azienda e fai clic su **Avanti**.  
Queste informazioni appariranno in seguito nella finestra **Informazioni**.

 iSpring Suite 10 Attivazione guidata ✕

**Inserisci i Dettagli di Registrazione** 

I dettagli della registrazione verranno visualizzati sul tuo prodotto iSpring

Questo prodotto è registrato per:

Nome: Marco Allegro

Organizzazione: iSpring

☒ Attiva ora la mia licenza online

< Indietro **Avanti >** Annulla ?

4. Seleziona una di queste modalità per attivare la tua licenza:
- [Attivazione online](#)
  - [Attivazione offline](#)